

Textbausteine

Wer kann diese Funktion nutzen?

- ☒ Admin-Benutzer
 - ☐ Lehrkräfte
-

Signaturen



Es gibt zwei verschiedene Signaturen in Klassengeld: eine für die Registrierungsaufforderung für Eltern und eine für die Zahlungsanforderungen und andere Mitteilungen. Wenn der Elternimport für Ihre Schule aktiviert ist, wird die Signatur für das Registrierungsdokument ausgeblendet.

Es ist nicht möglich, diese Felder leer zu lassen.





So ändern Sie den Platzhaltertext:


1. Gehen Sie zu **Einstellungen** und **Textbausteine**.
2. Ändern Sie die Signaturen nach Bedarf und klicken Sie auf **Aktualisieren**.

Signatur Registrierungsaufforderung für Erz.-Ber.





B *I* ~~S~~ U










Mit lieben Grüßen
Ihre Schulleitung

Signatur Zahlungsanforderungen/Mitteilungen



B *I* ~~S~~ U





Mit freundlichen Grüßen
Ihre Schulleitung

Kontaktinfo für Erz.-Ber. / Schüler

Wenn Ihre Schule eine eigene E-Mail-Adresse oder Telefonnummer für Klassengeld-Fragen hat, können Sie diese Informationen im Eltern- und Schülerportal veröffentlichen.

Die Menüoption wird nur angezeigt, wenn Sie Informationen in dieses Feld eingeben.



Um die Informationen vor der Veröffentlichung zu überprüfen, klicken Sie auf die Schaltfläche **Vorschau**.

Kontaktinfo für Erz.-Ber. / Schüler





wird im Eltern- bzw. Schülerportal angezeigt falls der Text in der Box nicht leer ist.


Vorschau

Aktualisieren

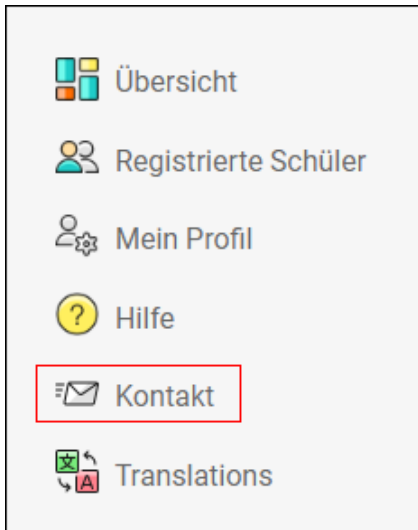


B *I* ~~S~~ U





Beispiel für das Hauptmenü des Elternportals:



Revision #4

Created 24 January 2023 12:55:09 by Admin2

Updated 1 December 2023 10:27:40 by Admin2